

Ultra Stream™

快速使用指南

1. 硬件

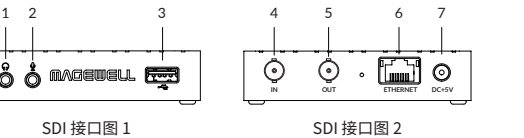
包装清单

1 x Ultra Stream 设备 1 x 5V 电源适配器

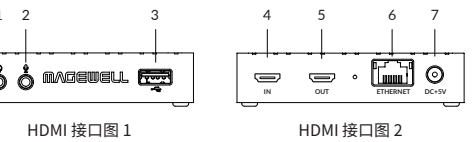
1 x 快速使用指南 1 x HDMI 线缆

* 仅 Ultra Stream HDMI 产品提供 HDMI 线缆。

接口



1. 耳机
2. 麦克风
3. USB 接口
4. 视频源设备:视频摄像头、游戏机、媒体播放器、电脑等
5. 显示器/电视
6. 网口
7. 电源(推荐使用附带的插头和连接线)



2. 应用程序下载

操作系统要求:

- Android 5.0+
- iOS 9.0+

扫描二维码 下载到
您的智能手机上

或访问下面的链接下载
cn.magewell.com/magewell-ultra-stream-app

或在 App Store/华为应用市场/小米应用商店/豌豆荚
应用市场搜索 **Ultra Stream** 或 **Magewell**

3. 开始使用

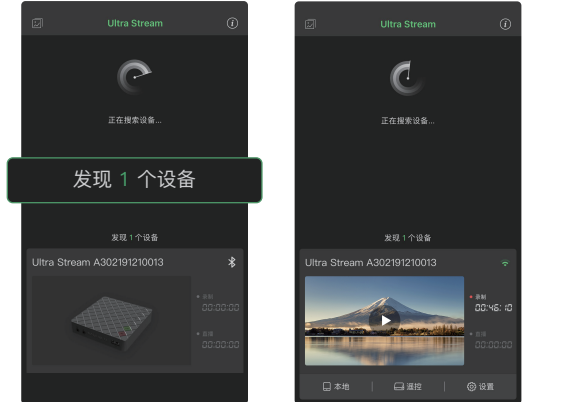
通过 Web UI 控制设备

- 连接设备到局域网并接通电源。
- 在同一局域网电脑上, Windows7/8/8.1/10 的用户可以在“文件资源管理器”(即文件夹)的“网络”>“其他设备”区域, 找到您的 Ultra Stream 设备。
- 双击设备图标, 打开 Web UI。在登录界面, 输入默认的用户名和密码(区分大小写)Admin, Admin。登录后, 建议修改密码。
- 登录成功后, 对设备进行参数配置。



通过移动客户端控制设备

- 连接设备到局域网并接通电源。
- 打开手机端蓝牙(并对其他设备可见)和 Wi-Fi 功能, 与 Ultra Stream 连接同一个 Wi-Fi 网络。Android 6.0 及以上版本需要授权位置服务, 且手机和设备距离不超过 10 米。
- 在移动客户端中, 根据界面指示, 搜索连接设备。



4. 保修条款

编码 (Ultra Stream) 系列的有限保修服务期限为贰 (2) 年; 随产品附带的配件的有限保修服务期限为壹 (1) 年。详细保修条款请访问网址:
cn.magewell.com/quality-assurance

本指南仅供参考, 不构成任何形式的承诺。产品特征(包括但不限于颜色、尺寸、App 客户端等)、价格、可用性和规格等如有变更, 恕不另行通知。

“Magewell”是美乐威公司的注册商标。所有其他商标均为其各自持有人的财产。

5. 技术支持

如果您在使用美乐威产品时有任何问题或需要更多技术信息, 请联系美乐威技术支持团队。

- 电话: 15365077036
- 微信: magewellsupport

获取更多美乐威产品相关信息, 请访问以下路径:

热门视频: cn.magewell.com/tv

知识库: cn.magewell.com/kb/ultra-stream



抖音号: 美乐威 Magewell



微信公众号: 美乐威 Magewell

MAGEWELL®